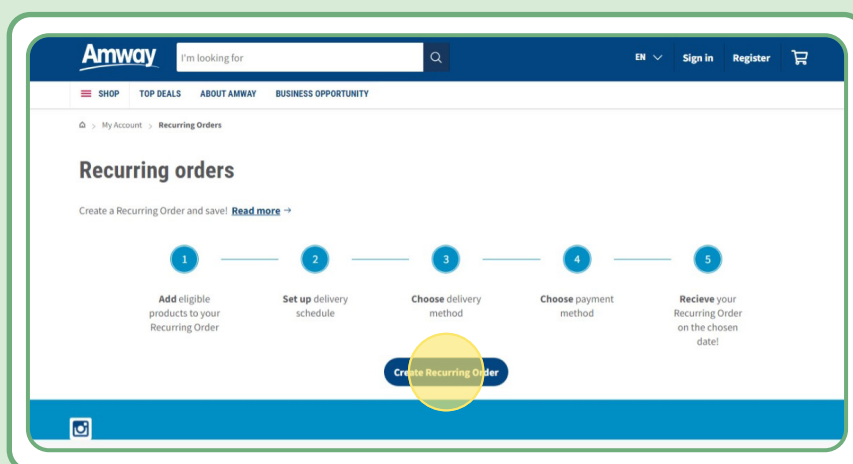
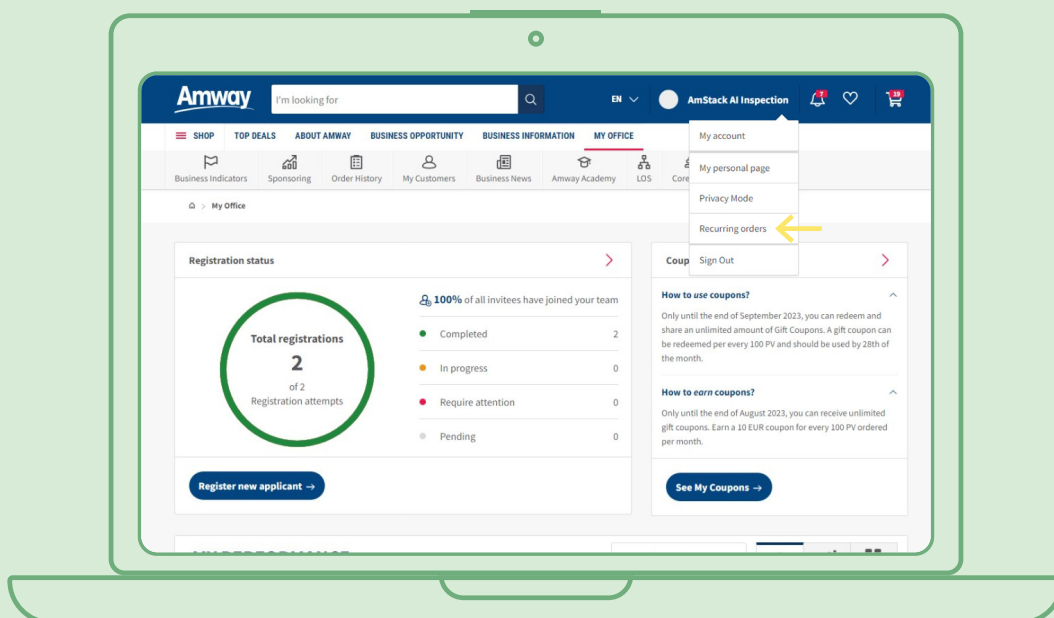


Reguliaraus užsakymo formavimas atliekant 5 paprastus veiksmus



Prisijungę, spustelėkite savo vardą, pavardę ir pasirinkite „Reguliarūs užsakymai“.
Tuomet pasirodys paprasta 5 veiksmų atlikimo instrukcija ir raginimas atlikti tuos veiksmus:
Reguliaraus užsakymo formavimas.



Turiny:

1. Reguliarus užsakymo suformavimas atliekant 5 veiksmus	3
• 1 veiksmas. Spustelėję „Kurti reguliarų užsakymą“, įveskite savo reguliarus užsakymo pavadinimą.	3
• 2 veiksmas. Pasirinkite jums tinkamą užsakymų pateikimo datą ir periodiškumą.	4
• 3 veiksmas. Pasirinkite pristatymo adresą.	4
• 4 veiksmas. Pasirinkite mokėjimo būdą.	5
• 5 veiksmas. Patvirtinkite ir atlikite reguliarų užsakymą.	5
2. Suformuoto reguliarus užsakymo koregavimas	6
• Spartus būdas, kaip įtraukti gaminius į reguliarų užsakymą.	7
3. Reguliarus užsakymo atšaukimas	8

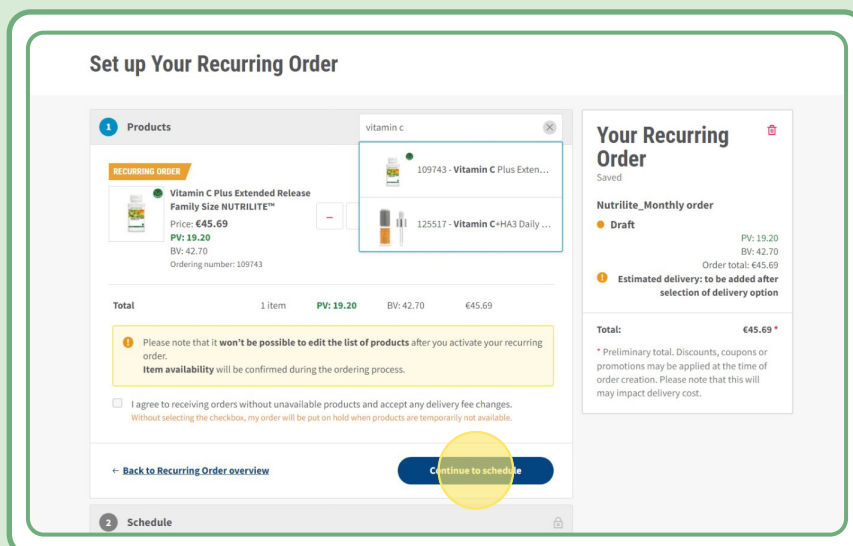
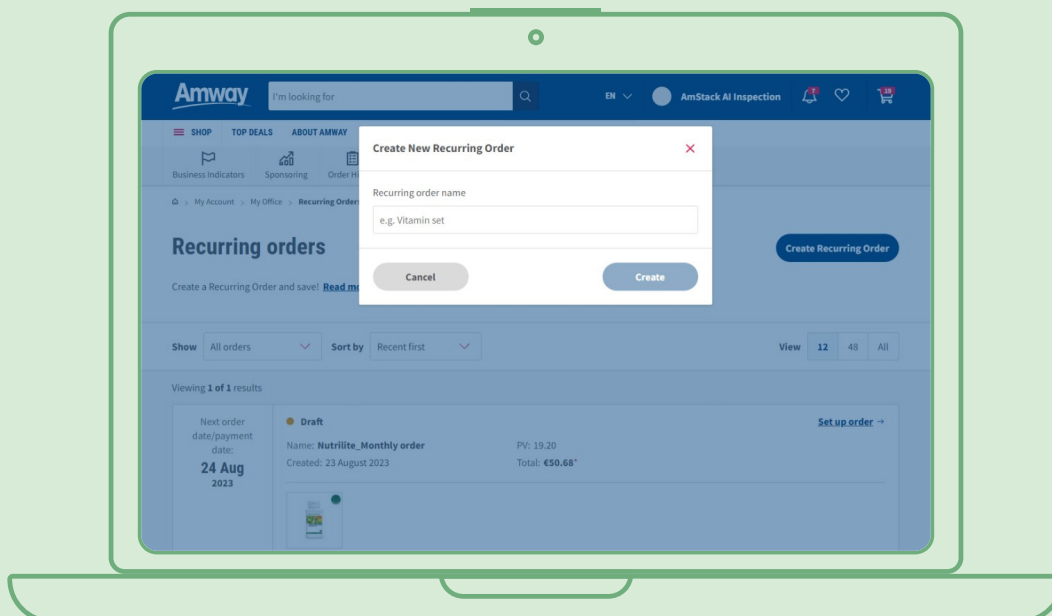
1 veiksmas.

Spustelėję „Kurti reguliary užsakymą“, įveskite savo reguliaraus užsakymo pavadinimą.

Paskui galite įtraukti norimus produktus, jų ieškodami pagal pavadinimą arba užsakymo numerį. Įtraukę produktą, kurį pageidaujate užsisakyti, spustelėkite „Pereiti prie grafiko“, kad pereitumėte prie kito veiksmo.

Atkreipiame dėmesį, kad į reguliary užsakymą galima įtraukti visus „Amway“ produktus. Tačiau mes siūlome išskirtinę nuolaidą atrinktiems produktams. Daugiau informacijos apie specialiuosius produktus, kuriuos galima įtraukti į reguliary užsakymą, rasite spustelėję šią nuorodą:

https://www.amway-lithuania.com/en/Shop/c/100000?t=topdeals#!labels=GIFT_WITH_PURCHASE%2CPV_PROMOTION%2CSPECIAL_DEAL%2CRECURRING_ORDER&page=0&view=48



2 veiksmas.

Pasirinkite jums tinkamą užsakymų pateikimo datą ir periodiškumą.

The screenshot shows a web form titled "Set up Your Recurring Order" with a progress bar at the top indicating three steps: 1. Products (completed), 2. Schedule (current), and 3. Estimated delivery. The "Schedule" step contains the following elements:

- Section: "How often would you like to receive your Recurring Order?"
- Field: "Set date" with a calendar icon, showing "24/08/2023".
- Text: "Next order date" with the value "24 Aug 2023".
- Section: "Choose frequency" with three radio buttons: "Every month" (selected), "Every 2 months", and "Every 3 months".
- Buttons: "+ Back to Products" and "Continue to delivery" (highlighted with a yellow circle).

On the right side, a summary box titled "Your Recurring Order" shows:

- Status: "Saved"
- Order Name: "Nutrilite_Monthly order"
- Status: "Draft"
- Prices: "PV: 19.20", "BV: 42.70", "Order total: €45.69"
- Estimated delivery: "€4.99"
- Total: "€50.68"
- Footnote: "* Preliminary total. Discounts, coupons or promotions may be applied at the time of order creation. Please note that this will may impact delivery cost."

3 veiksmas.

Pasirinkite pristatymo adresą.

Atkreipiame dėmesį, jog tuo atveju, jei užsakymo vertė yra mažesnė nei nustatyta nemokamo pristatymo kriterijuose, gali būti taikomas pristatymo mokestis.

The screenshot shows a web form titled "Estimated delivery" with a progress bar at the top indicating three steps: 1. Products (completed), 2. Schedule (completed), and 3. Estimated delivery (current). The form contains the following elements:

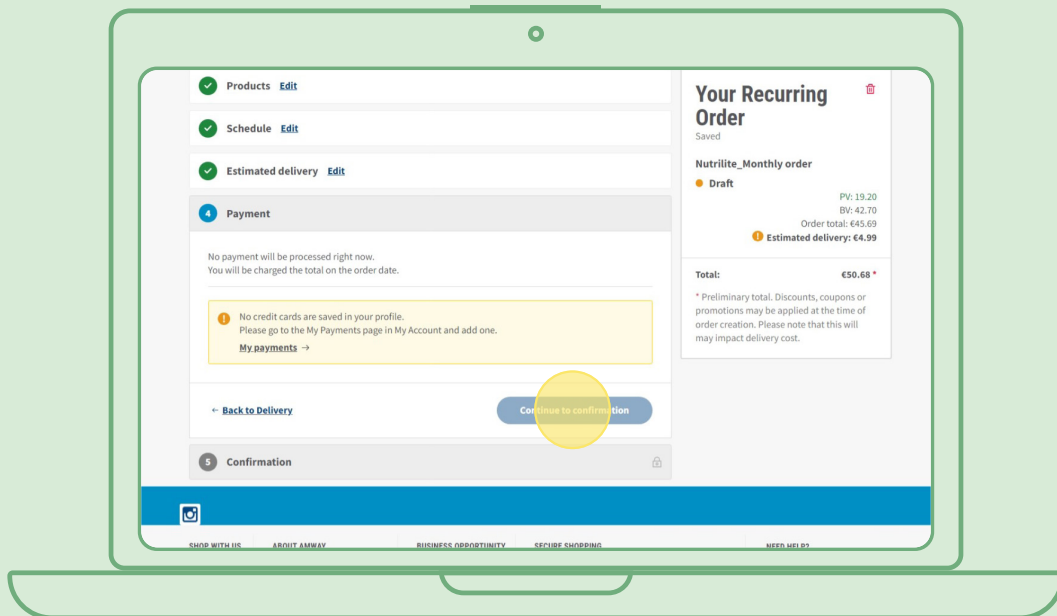
- Section: "Choose your delivery method" with a radio button and icon for "Delivery to address" (selected).
- Section: "Choose your delivery address" with a selected address: "Benzstr. 11B-C", "Benzstr. 11B-C", "Puchheim", "Germany", "82178".
- Text: "Based on your address, the following delivery options are available to you".
- Delivery options list: "Home" (selected) with "DHL Home - 2 day(s)" and a cost of "€4.99".
- Unselected option: "Home".

On the right side, a summary box titled "Nutrilite_Monthly order" shows:

- Status: "Draft"
- Prices: "PV: 19.20", "BV: 42.70", "Order total: €45.69"
- Estimated delivery: "€4.99"
- Total: "€50.68"
- Footnote: "* Preliminary total. Discounts, coupons or promotions may be applied at the time of order creation. Please note that this will may impact delivery cost."

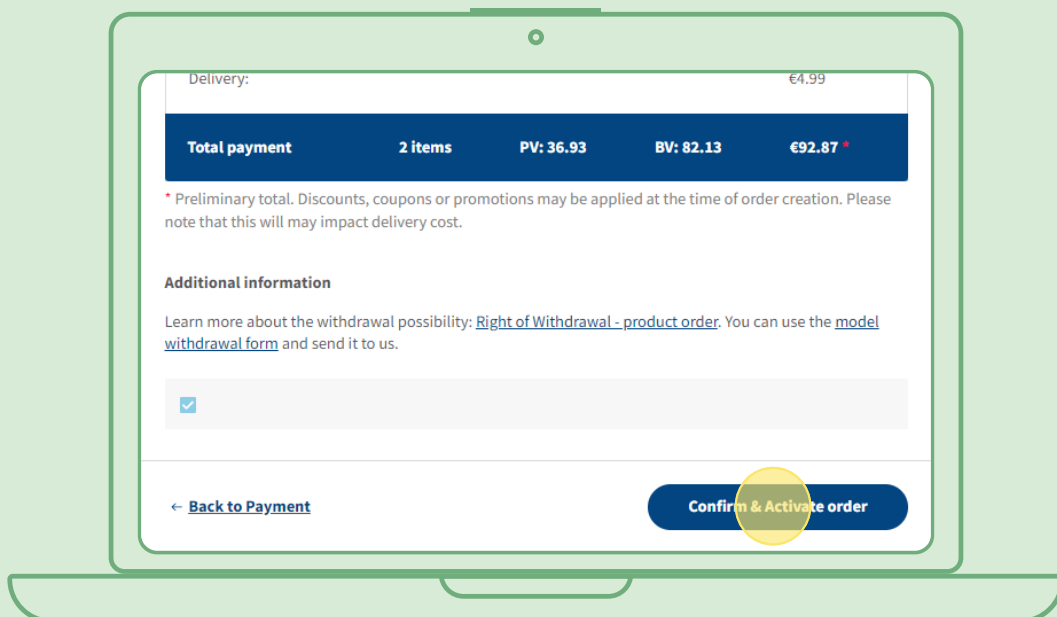
4 veiksmas.

Pasirinkite mokėjimo būdą.



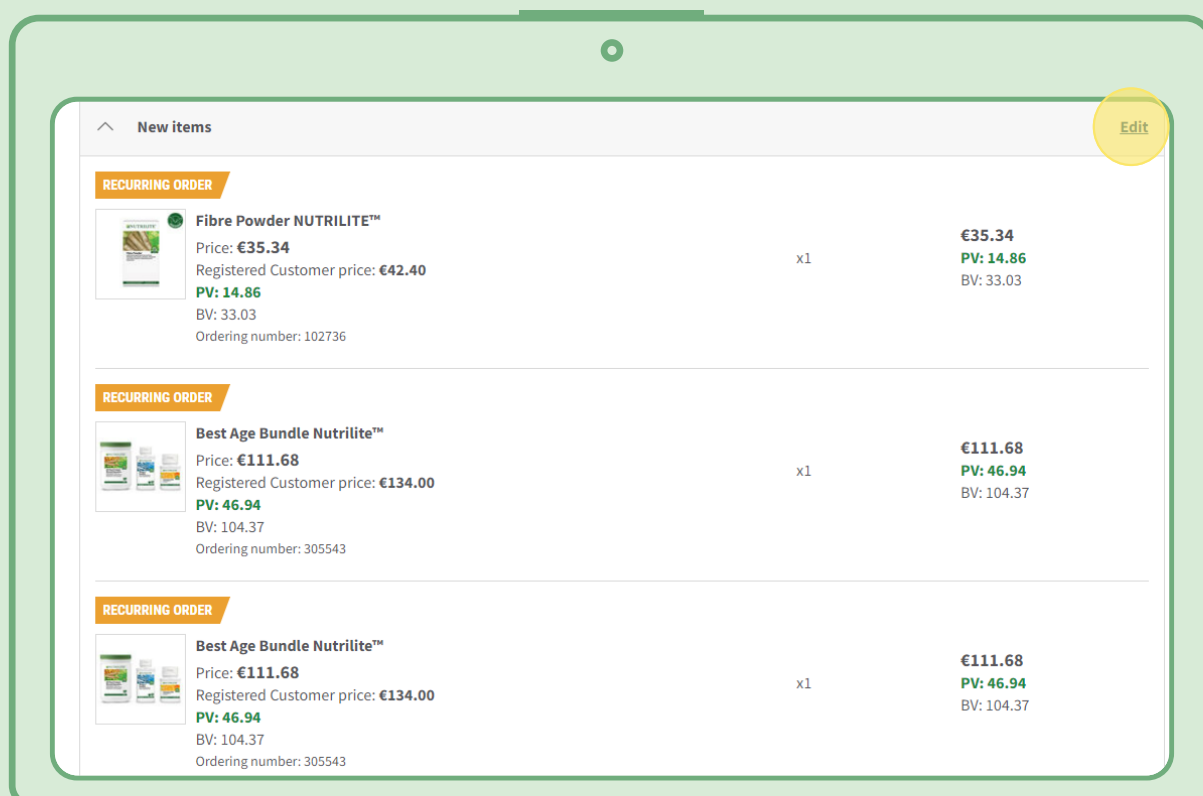
5 veiksmas.

Patvirtinkite ir atlikite reguliarų užsakymą.



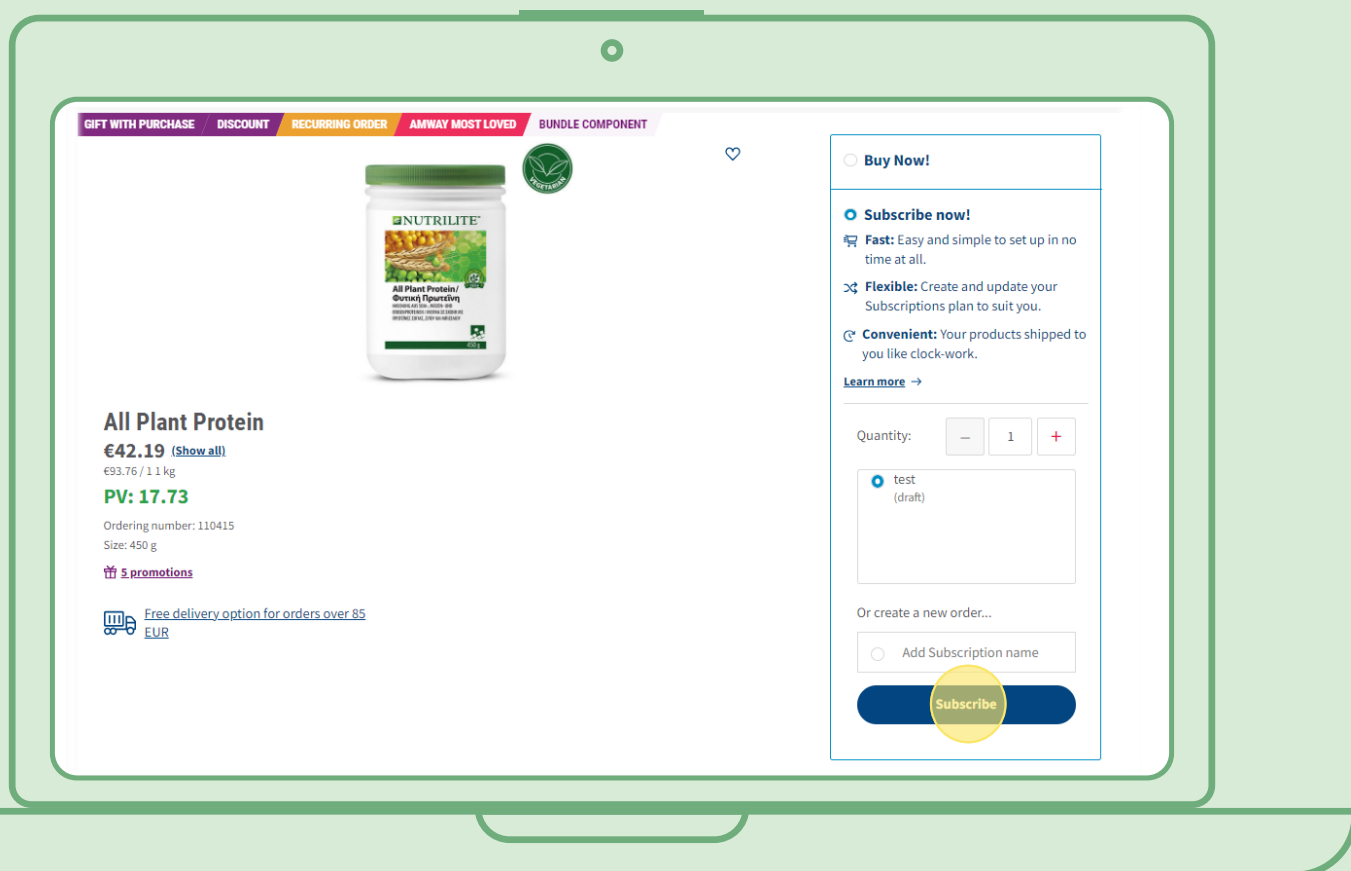
Suformuoto reguliaraus užsakymo koregavimas

Pasirinkite suformuotą reguliary užsakymą, kuriame norite koreguoti produktus (įtraukti / pašalinti). Produktų sąrašo laukelyje pasirinkite „koreguoti“. Tuomet galėsite įtraukti arba pašalinti produktus kiek tik norėsite.



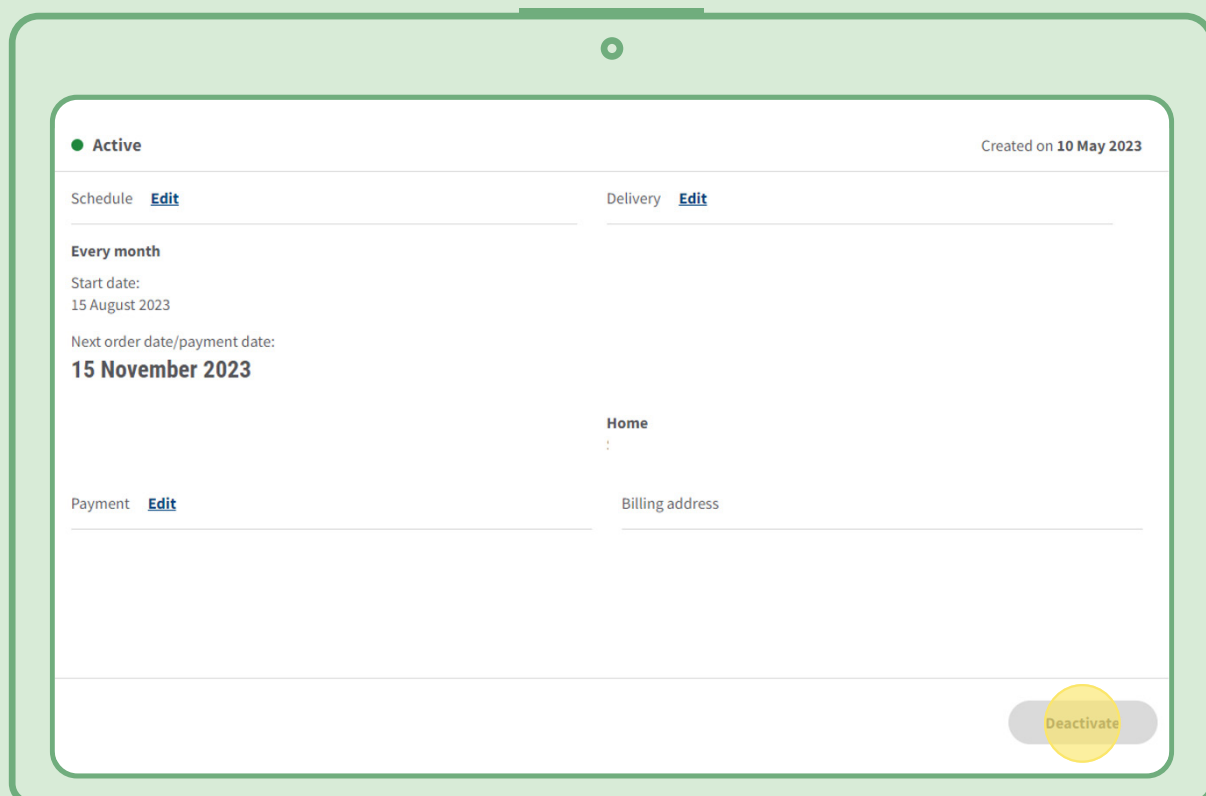
Spartus būdas, kaip įtraukti produktus į reguliary užsakymą

Produktų puslapyje pasirinkite „Prenumeruoti dabar“ ir pasirinkite reguliary užsakymą, į kurį pageidaujate įtraukti produktą. Tuomet spustelėkite „Prenumeruoti“.



Reguliaraus užsakymo atšaukimas

Pasirinkite suformuotą reguliary užsakymą, kurį norite atšaukti. Atidarykite ir pasirinkite „Atšaukti“.



The illustration shows a laptop screen with a subscription management interface. At the top left, there is a green dot and the word "Active". At the top right, it says "Created on 10 May 2023". Below this, there are two columns. The left column has "Schedule" with an "Edit" link, "Every month", "Start date: 15 August 2023", "Next order date/payment date: 15 November 2023", and "Payment" with an "Edit" link. The right column has "Delivery" with an "Edit" link, "Home", and "Billing address". At the bottom right of the screen, there is a yellow circular button with the text "Deactivate".