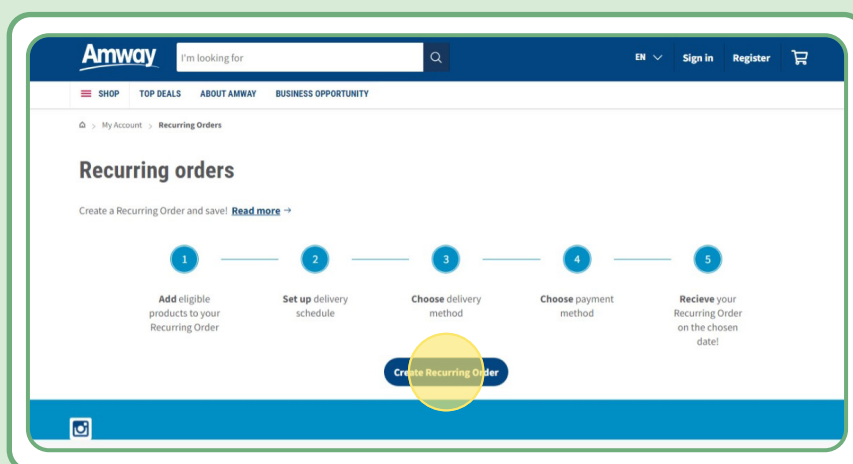
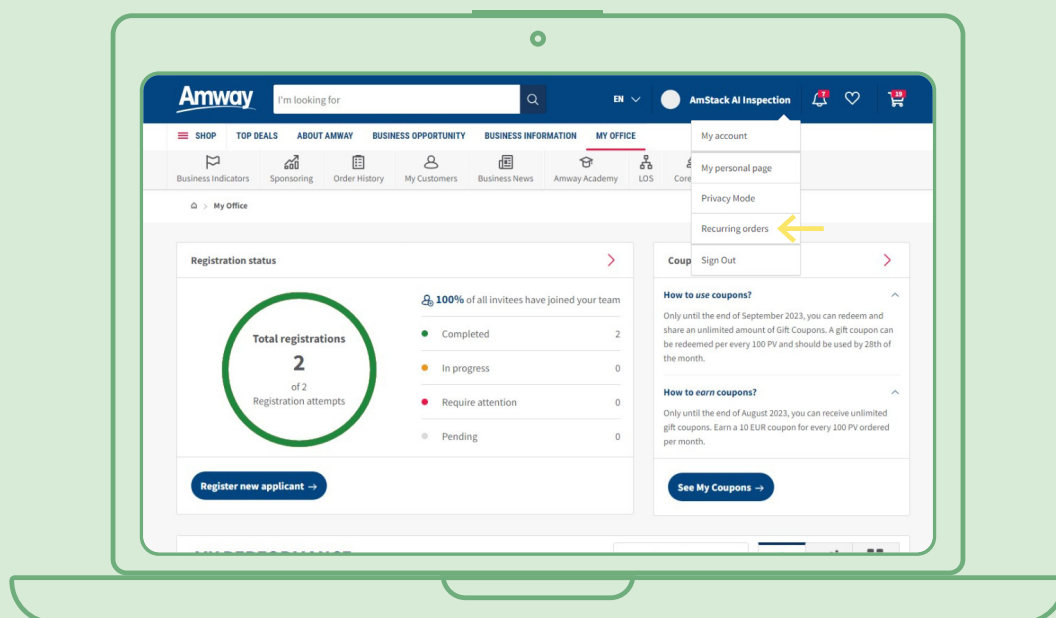


Jak nastavit službu Opakovaná objednávka v 5 jednoduchých krocích



Přihlaste se, klikněte na název svého účtu a vyberte možnost Opakovaná objednávka. Zobrazí se jednoduchý návod o 5 krocích a výzva: **Tvorba Opakované objednávky**.



Obsah:

1. Jak vytvořit Opakovanou objednávku v 5 jednoduchých krocích	3
• 1. krok: Klikněte na možnost „Vytvořit Opakovanou objednávku“ a zadejte název Vaší Opakované objednávky.	3
• 2. krok: Zvolte požadované datum a častost doručení.	4
• 3. krok: Zvolte adresu doručení.	4
• 4. krok: Vyberte způsob platby.	5
• 5. krok: Potvrďte a dokončete Opakovanou objednávku.	5
2. Jak upravit aktivní Opakovanou objednávku	6
• Rychlý způsob, jak do Opakované objednávky přidat další výrobky.	7
3. Jak zrušit opakovanou objednávku	8

1. krok:

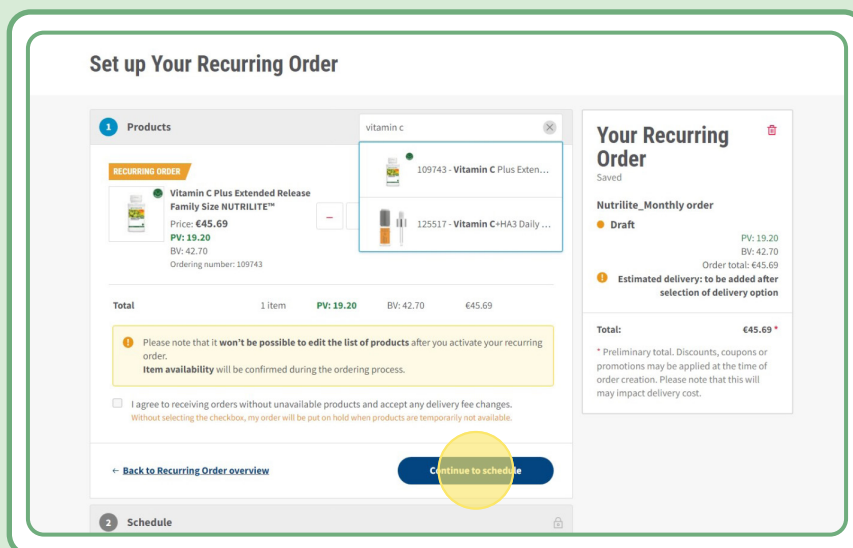
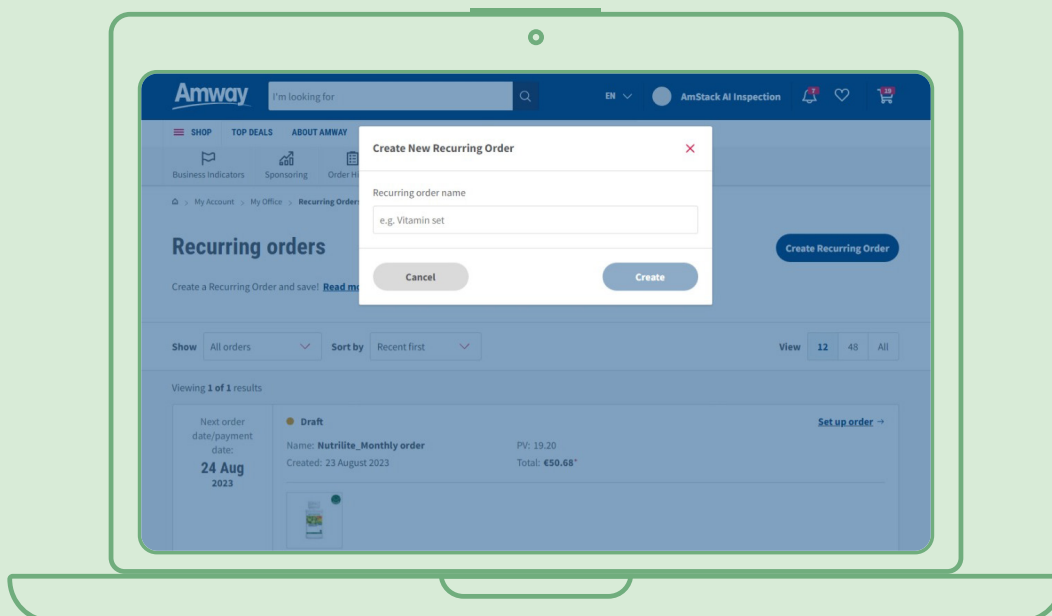
Klikněte na možnost „Vytvořit Opakovanou objednávku“ a zadejte název Vaší Opakované objednávky.

Následně můžete začít přidávat výrobky vyhledáním jejich názvu nebo čísla objednávky.

Po přidání výrobku, který chcete odebírat, přejděte k dalšímu kroku kliknutím na tlačítko „Pokračovat na plánování“.

Službu Opakovaná objednávka lze využít u všech výrobků Amway. U vybraných výrobků však nabízíme exkluzivní cenové zvýhodnění. Další informace o speciálních výrobcích v rámci opakované objednávky naleznete zde:

https://www.amway.cz/Shop/c/100000?t=topdeals#!labels=GIFT_WITH_PURCHASE%2CPV_PROMOTION%2CSPECIAL_DEAL%2CRECURRING_ORDER&page=0&view=48



2. krok:

Zvolte požadované datum a častost doručení

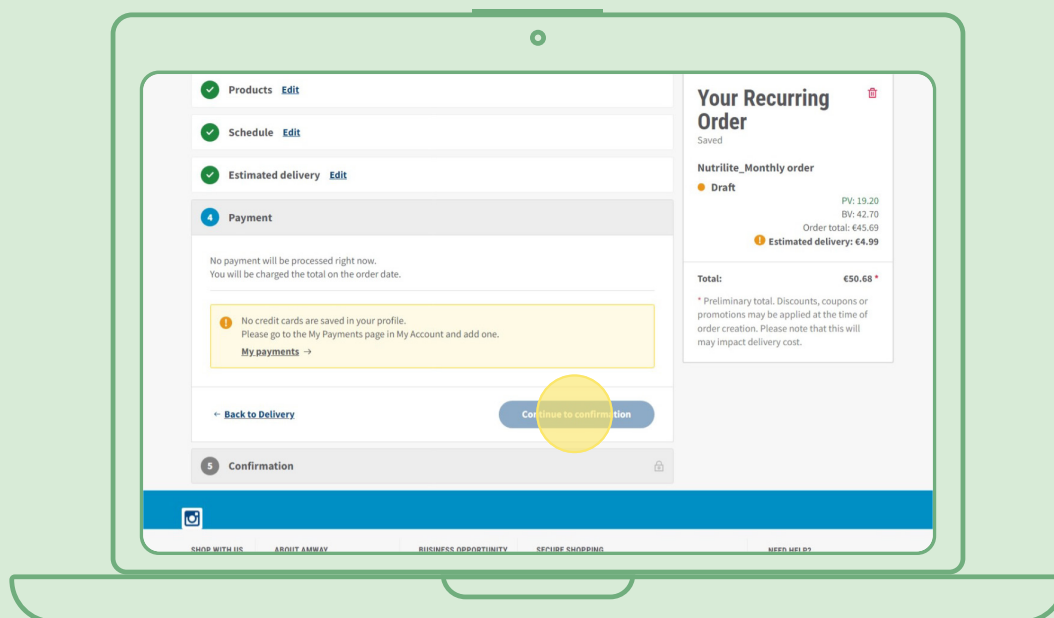
3. krok:

Zvolte adresu doručení.

Vezměte prosím na vědomí, že Vám může být účtován poplatek za doručení, pokud je cena objednávky nižší než minimální cena pro doručení zdarma.

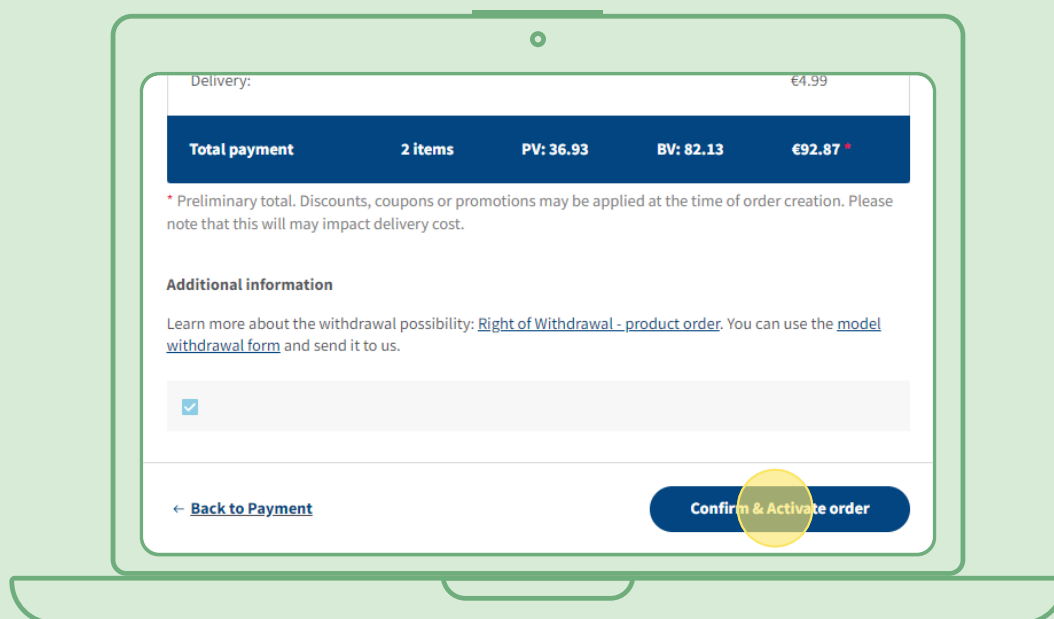
4. krok:

Vyberte způsob platby.



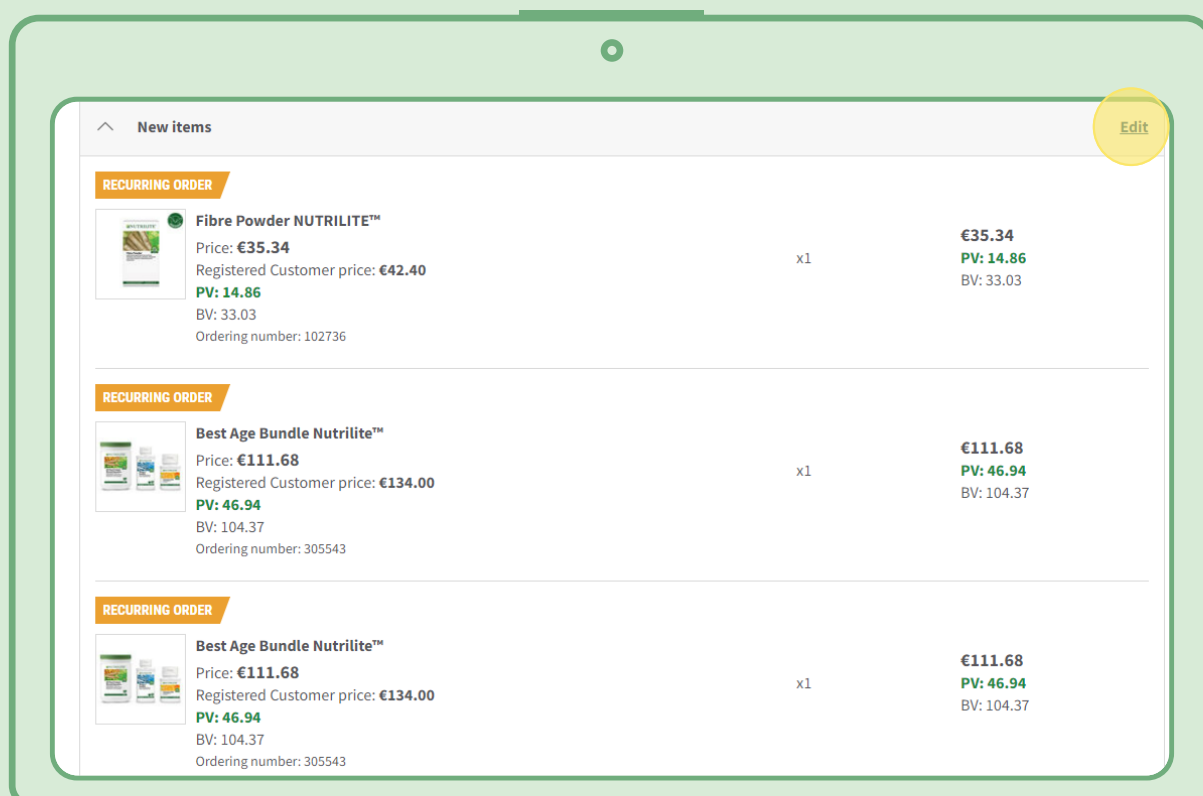
5. krok:

Potvrďte a dokončete Opakovanou objednávku.



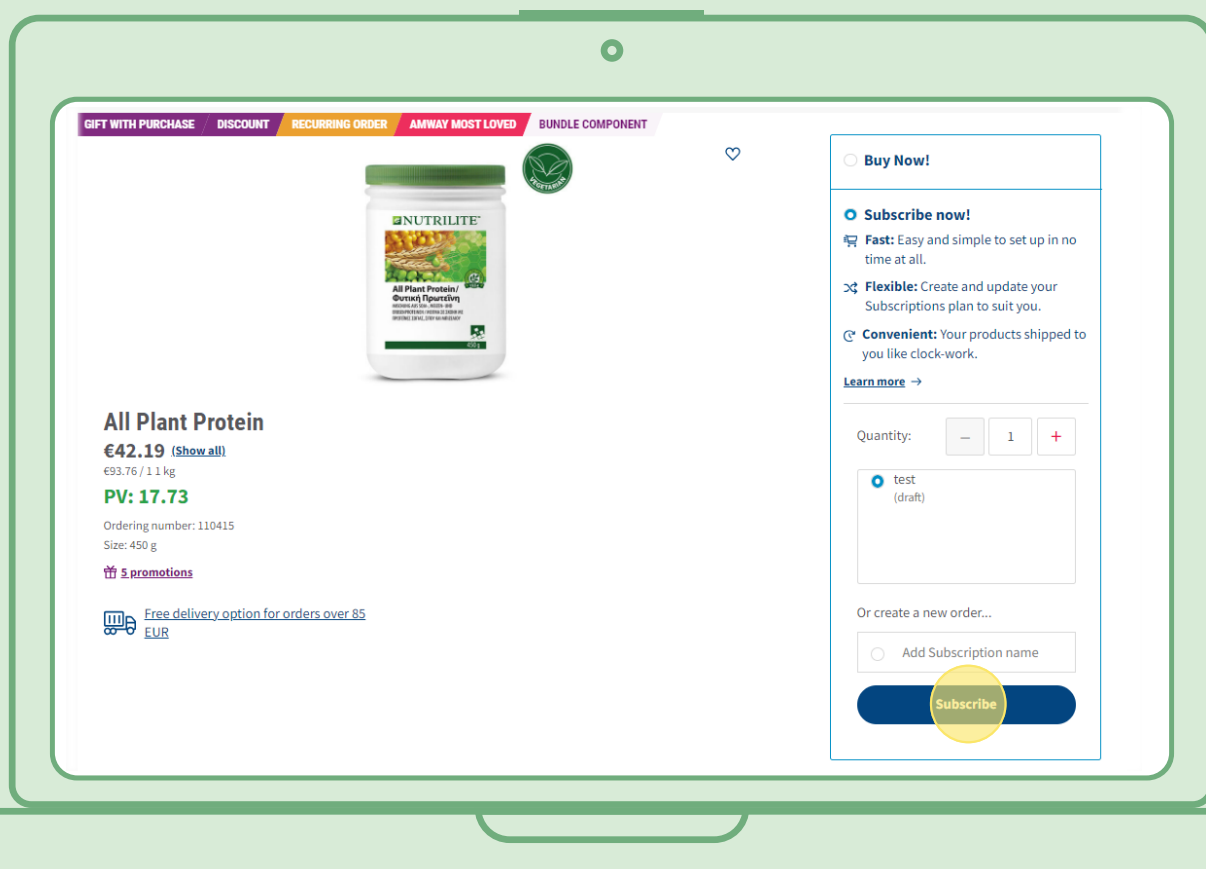
Jak upravit aktivní Opakovanou objednávku

Vyberte aktivní Opakovanou objednávku, kterou chcete upravit (přidat/odebrat výrobky). V seznamu výrobků vyberte možnost „Upravit“ a poté můžete začít přidávat nebo odebírat výrobky podle potřeby.



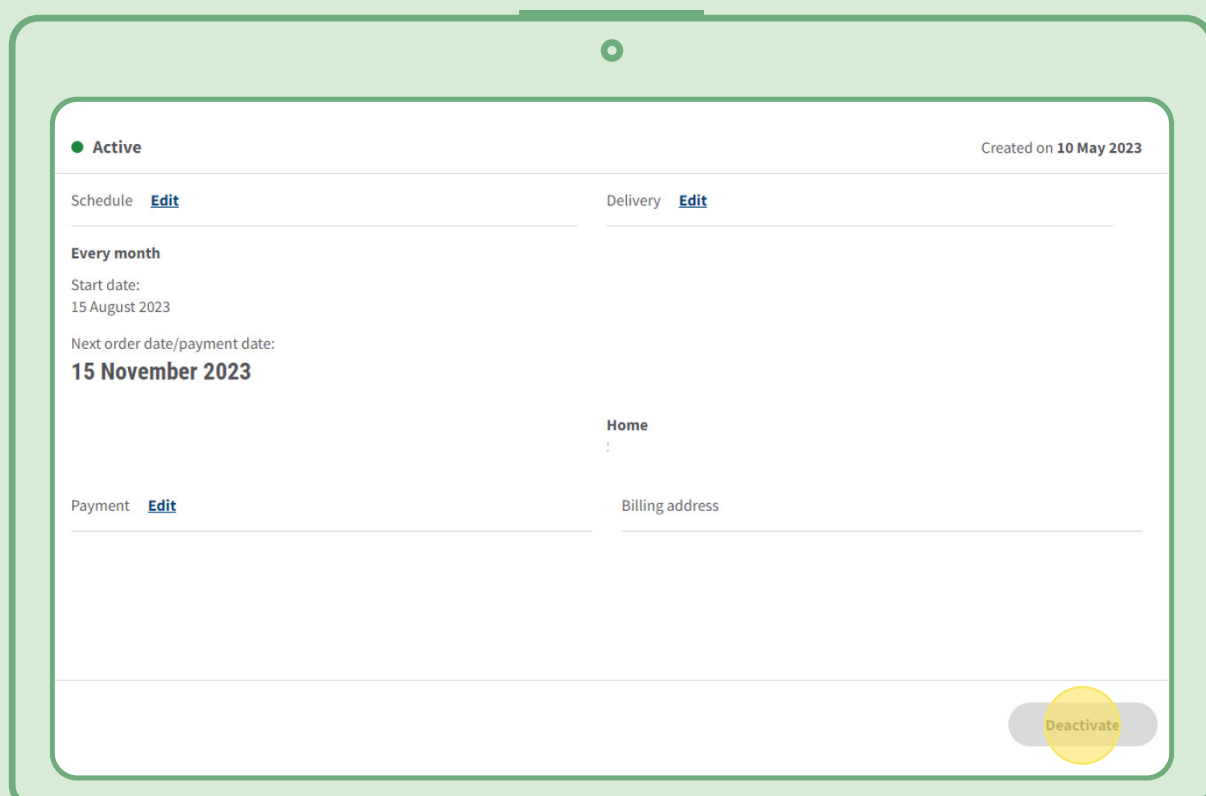
Jak rychle přidat výrobky do Opakované objednávky

Na stránce výrobku zadejte objednávku a vyberte Opakovanou objednávku, do které chcete výrobek přidat. Poté klikněte na možnost „Zadat“.



Jak zrušit Opakovanou objednávku

Vyberte aktivní Opakovanou objednávku, kterou chcete zrušit. Otevřete ji a klikněte na možnost „Deaktivovat“.



The screenshot displays a web interface for managing a subscription. At the top left, it shows a green dot and the word "Active". At the top right, it says "Created on 10 May 2023". Below this, there are two columns. The left column contains "Schedule" with an "Edit" link, "Every month", "Start date: 15 August 2023", "Next order date/payment date: 15 November 2023", and "Payment" with an "Edit" link. The right column contains "Delivery" with an "Edit" link, "Home", and "Billing address". At the bottom right, there is a yellow circular button with the text "Deactivate".